

ফেসবুক গ্রুপ ও পেজ এ যুক্ত হওয়ার নিয়মাবলী

ফেসবুক গ্রুপ ও পেজ এ যুক্ত হওয়ার জন্য আপনার একটি ফেসবুক অ্যাকাউন্ট বা আইডি থাকতে হবে। আইডি যদি থাকে তাহলে ফেসবুক পেজ ও গ্রুপে যুক্ত হওয়ার জন্য নিচের ধাপ গুলো অনুসরণ করুনঃ

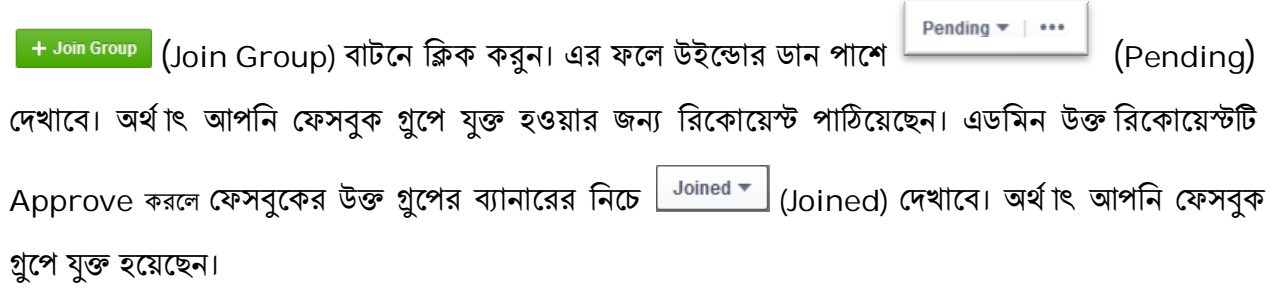
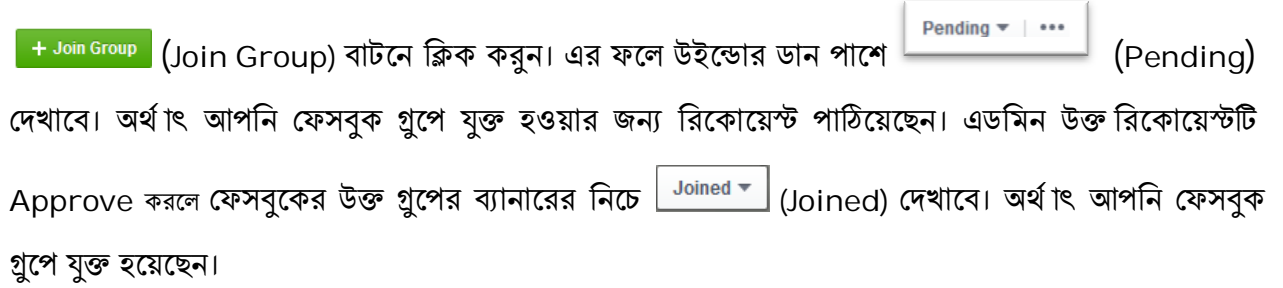
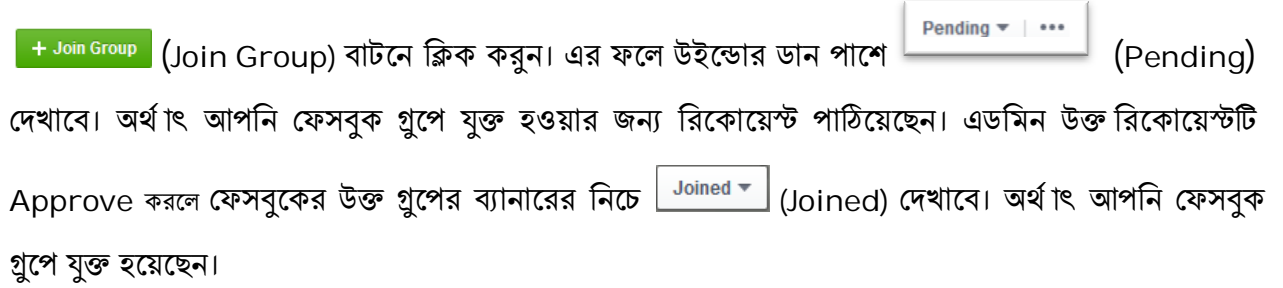
ফেসবুক পেজ এ যুক্ত হওয়াঃ

শিল্প মন্ত্রণালয়ের ফেসবুক পেজে যুক্ত হওয়ার জন্য ইন্টারনেট ব্রাউজারটি চালু করে আপনার ফেসবুক আইডিতে লগইন করুন। এবার ব্রাউজারের অন্য একটি ট্যাবে (<https://www.facebook.com/moindbd>) টাইপ করে এন্টার প্রেস করলে নিচের চিত্রের মতো একটি উইন্ডো প্রদর্শিত হবে। নিচের চিত্রে গোল চিহ্নে দেখানো (Like) বাটনে ক্লিক করুন। এর ফলে Like বাটনটি পরিবর্তন হয়ে (Liked) দেখাবে। অর্থাৎ আপনি ফেসবুক পেজে যুক্ত হয়েছেন।



শিল্প মন্ত্রণালয়ের ফেসবুক গ্রুপ এ যুক্ত হওয়াঃ

শিল্প মন্ত্রণালয়ের ফেসবুক গ্রুপে যুক্ত হওয়ার জন্য ইন্টারনেট ব্রাউজারটি চালু করে আপনার ফেসবুক আইডিতে লগইন করুন। এবার ব্রাউজারের অন্য একটি ট্যাবে (<https://www.facebook.com/groups/moindbd>) টাইপ করে এন্টার প্রেস করলে নিচের চিত্রের মতো একটি উইন্ডো প্রদর্শিত হবে। নিচের চিত্রে গোল চিহ্নে দেখানো

 (Join Group) বাটনে ক্লিক করুন। এর ফলে উইন্ডোর ডান পাশে  (Pending) দেখাবে। অর্থাৎ আপনি ফেসবুক গ্রুপে যুক্ত হওয়ার জন্য রিকোয়েস্ট পাঠিয়েছেন। এডমিন উক্ত রিকোয়েস্টটি Approve করলে ফেসবুকের উক্ত গ্রুপের ব্যানারের নিচে  (Joined) দেখাবে। অর্থাৎ আপনি ফেসবুক গ্রুপে যুক্ত হয়েছেন।



পাবলিক সার্ভিস ইনোভেশন ব্লগ—এ যুক্ত হওয়াঃ

প্রধানমন্ত্রী কার্যালয়ের এটু-আই কর্তৃক তৈরিকৃত ফেসবুক গ্রুপে যুক্ত হওয়ার জন্য ইন্টারনেট ব্রাউজারটি চালু করে আপনার ফেসবুক আইডিতে লগইন করুন। এবার ব্রাউজারের অন্য একটি ট্যাবে (<https://www.facebook.com/groups/publicserviceinnovationblog/>) টাইপ করে এন্টার প্রেস করলে

নিচের চিত্রের মতো একটি উইন্ডো প্রদর্শিত হবে। নিচের চিত্রে গোল চিহ্নে দেখানো **+ Join Group** (Join Group)

বাটনে ক্লিক করুন। এর ফলে উইন্ডোর ডান পাশে **Pending** (Pending) দেখাবে। অর্থাৎ আপনি ফেসবুক গ্রুপে যুক্ত হওয়ার জন্য রিকোয়েস্ট পাঠিয়েছেন। এডমিন উক্ত রিকোয়েস্টটি Approve করলে ফেসবুকের উক্ত গ্রুপের ব্যানারের নিচে **Joined** (Joined) দেখাবে। অর্থাৎ আপনি ফেসবুক গ্রুপে যুক্ত হয়েছেন।

